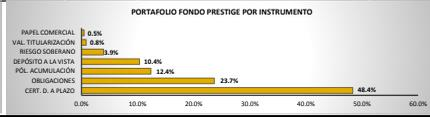
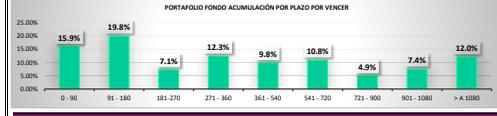


Información Mensual Composición Portafolios Fondos Administrados de Inversión - por emisor, título y plazo.

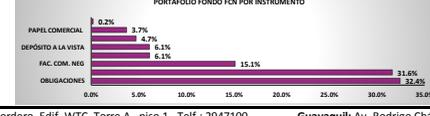
| PORTAFOLIO FONDO DE INVERSIÓN ADMINISTRADO PRESTIGE 31/03/2018 | | | | | |
|--|---------|---|---------|--|-------|
| EMISOR | % PART. | EMISOR | % PART. | EMISOR | |
| BANCO GUAYAQUIL S.A. | 12.45% | RIPONCIV CONSTRUCCIONES CIVILES CIA. LTDA. | 1.74% | DUPOCSA PROTECTORES QUIMICOS PARA EL CAMPO S.A. | 0.44% |
| BANCO DEL PACIFICO S.A. | 8.40% | ASOCIACION MUTUALISTA DE AHORRO Y CREDITO PARA LA | 1.65% | PRODUCTORA CARTONERA S.A. | 0.37% |
| BANCO PRODUBANCO GRUPO PROMERICA S.A. | 6.49% | SUBPAPELPCORP S.A. | 1.49% | INMOBILIARIA LAVIE S.A. | 0.24% |
| BANCO BOLIVARIANO C.A. | 5.89% | BANCO DEL AUSTRO S.A. | 1.42% | CORPORACION EL ROSADO S.A. | 0.16% |
| BANCO DINERS CLUB DEL ECUADOR S.A. | 5.66% | SERTECEP S.A. | 1.30% | MAREALUTO S.A. | 0.12% |
| ICESA SA | 5.59% | SUPERDEPORTE S.A. | 1.30% | CORPORACION ECUATORIANA DE ALUMINIO SA CEDAL | 0.10% |
| BANCO GENERAL RUMINAHUJA SA | 3.23% | ENLIT S.A. | 1.00% | INTERCOS S.A. | 0.08% |
| BANCO DE MACHALA S.A. | 4.72% | BANCO SQUIDARIO S.A. | 0.95% | EXOPRUT SA | 0.05% |
| BANCO INTERNACIONAL S.A. | 4.71% | PLASTICOS DEL LITORAL PLASTUT S.A. | 0.93% | QUIMIPAC S.A. | 0.04% |
| BANCO PROCREEDIT SA | 4.22% | TEIAMA COMERCIAL S.A. | 0.88% | DISTRIBUIDORA FARMACEUTICA ECUATORIANA DIFARE S. | 0.04% |
| MINISTERIO DE FINANZAS | 3.97% | FIDEICOMISO OCTAVA TITULARIZACION CARTERA AUTOM | 0.83% | AGROINDUSTRIAS DAIJAHU S.A. | 0.03% |
| BANCO PICHINCHA C.A. | 3.69% | OPAC MANTA CIA LTDA. | 0.81% | INDUALTO S.A. | 0.03% |
| FEESA S.A. | 3.36% | BANCO DE LOJA S.A. | 0.71% | PIYCCA S.A. | 0.03% |
| COOPERATIVA COOPROGRESO | 2.44% | ALMACENES BOYACA SA | 0.70% | UNIVERSAL SWEET INDUSTRIES S.A. | 0.01% |
| BANCO AMAZONAS SA | 2.34% | FISA FUNDICIONES INDUSTRIALES S.A. | 0.54% | FACTOR LO.G.R.O.S. DE ECUADOR S.A. | 0.01% |
| TIENDAS INDUSTRIALES ASOCIADAS (TIA) S.A. | 2.34% | SUMESA S.A. | 0.51% | INMOBILIARIA DEL SOL SA MOBILSOL | 0.00% |
| | | | | TERCERA TITULARIZACION DE FLUJOS PORTAFOLIO CFN | 0.00% |



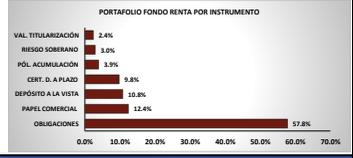
| PORTAFOLIO FONDO DE INVERSIÓN ADMINISTRADO ACUMULACION 31/03/2018 | | | | | |
|---|-------------|---|-------------|--|-------|
| EMISOR | % PART.PAT. | EMISOR | % PART.PAT. | EMISOR | |
| MINISTERIO DE FINANZAS | 10.11% | CORPORACION EL ROSADO S.A. | 2.08% | FIDEICOMISO MERCANTIL IRREVOCABLE SEGUNDA TITULARIZACION - CEMS - | 0.49% |
| TIENDAS INDUSTRIALES ASOCIADAS (TIA) S.A. | 6.04% | ELECTROGAS S.A. | 2.03% | AGROINDUSTRIAS DAIJAHU S.A. | 0.46% |
| BANCO PRODUBANCO GRUPO PROMERICA S.A. | 5.55% | BANCO INTERNACIONAL S.A. | 1.65% | CORPORACION JARIN HERRERA CIA. LTDA | 0.34% |
| FEESA S.A. | 5.27% | BANCO DINERS CLUB DEL ECUADOR S.A. | 1.64% | OPAC MANTA CIA LTDA. | 0.33% |
| LA FABRIL SA | 4.97% | FIDEICOMISO DE TITULARIZACION DE CARTERA NOVACREDIT I | 1.52% | BANCO AMAZONAS SA | 0.25% |
| BANCO GENERAL RUMINAHUJA SA | 4.93% | DISTRIBUIDORA FARMACEUTICA ECUATORIANA DIFARE S.A. | 1.22% | BANCO AMAZONAS SA | 0.18% |
| PLASTICOS DEL LITORAL PLASTUT S.A. | 4.83% | MADUÑANIAS Y VEHICULOS S.A. MAVISA | 1.22% | INDUSTRIA LOJANA DE ESPECIAS LE C A | 0.16% |
| ICESA SA | 4.68% | SERTECEP S.A. | 1.15% | DEICORP S.A. | 0.15% |
| BANCO DEL PACIFICO S.A. | 4.18% | SUBPAPELPCORP S.A. | 1.11% | INMOBILIARIA DEL SOL SA MOBILSOL | 0.11% |
| ENLIT S.A. | 3.87% | TEIAMA COMERCIAL S.A. | 1.11% | PIYCCA S.A. | 0.10% |
| FISA FUNDICIONES INDUSTRIALES S.A. | 3.27% | COMPUTADORES Y EQUIPOS COMPUPEQUIP DOS S.A. | 1.02% | EXTRACTORA AGR RIO MANSO EKA S.A. | 0.10% |
| INTERCOS S.A. | 3.24% | SUMESA S.A. | 1.00% | STORFECAN SA | 0.07% |
| BANCO GUAYAQUIL S.A. | 2.77% | INDUSTRIA LOJANA DE ESPECIAS LE C A | 0.85% | FACTOR LO.G.R.O.S. DE ECUADOR S.A. | 0.03% |
| BASESURCORP S.A. | 2.69% | ALIMENTOS ECUATORIANOS SA ALMIEC | 0.82% | EXOPRUT SA | 0.02% |
| COOPERATIVA COOPROGRESO | 2.50% | SIEMO S.A. | 0.79% | BANCO PICHINCHA C.A. | 0.01% |
| SUPERDEPORTE S.A. | 2.47% | CORPORACION ECUATORIANA DE ALUMINIO SA CEDAL | 0.65% | DISMARKLUB S.A. | 0.01% |
| PRODUCTORA CARTONERA S.A. | 2.44% | RICABLE S.A. | 0.57% | ITECA SA | 0.01% |
| INMOBILIARIA LAVIE S.A. | 2.44% | BANCO DEPORTIVO MEDEPORT S.A. | 0.56% | FIDEICOMISO MERCANTIL IRREVOCABLE SEGUNDA TITULARIZACION DE FLUJOS FUTUROS GENERADOS EN DERECHO DE | 0.01% |



| PORTAFOLIO FONDO DE INVERSIÓN ADMINISTRADO FCN 31/03/2018 | | | | | |
|---|-------------|---------------------------------------|-------------|--|-------|
| EMISOR | % PART.PAT. | EMISOR | % PART.PAT. | EMISOR | |
| MEGOCOS AUTOMOTRICES NEOPHUNDIA S.A. | 8.20% | ECUADOPREMEY S.A. | 3.62% | MUNDO DEPORTIVO MEDEPORT S.A. | 1.20% |
| BANCO INTERNACIONAL S.A. | 8.16% | BANCO PRODUBANCO GRUPO PROMERICA S.A. | 3.69% | CORPORACION ECUATORIANA DE ALUMINIO SA CEDAL | 1.16% |
| BANCO DINERS CLUB DEL ECUADOR S.A. | 8.14% | SUPERDEPORTE S.A. | 3.56% | ENLIT S.A. | 0.71% |
| BANCO DEL PACIFICO S.A. | 6.14% | FSUM S.A. | 3.21% | ALMACENES BOYACA SA | 0.53% |
| BANCO GUAYAQUIL S.A. | 6.13% | FEESA S.A. | 2.87% | SUMESA S.A. | 0.44% |
| ICESA SA | 6.11% | ELECTROGAS S.A. | 2.51% | INTERCOS S.A. | 0.32% |
| BANCO DE MACHALA S.A. | 5.28% | BANCO AMAZONAS SA | 2.09% | BANCO PICHINCHA C.A. | 0.25% |
| TIENDAS INDUSTRIALES ASOCIADAS (TIA) S.A. | 4.96% | PLASTICOS DEL LITORAL PLASTUT S.A. | 1.73% | SUBPAPELPCORP S.A. | 0.26% |
| MINISTERIO DE FINANZAS | 4.71% | MAREALUTO S.A. | 1.71% | FISA FUNDICIONES INDUSTRIALES S.A. | 0.19% |
| PRODUCTORA CARTONERA S.A. | 4.71% | INMOBILIARIA LAVIE S.A. | 1.50% | DEICORP S.A. | 0.14% |
| COOPERATIVA COOPROGRESO | 4.12% | ADITIVOS Y ALIMENTOS S.A. ADULSA | 1.41% | RICABLE S.A. | 0.11% |



| PORTAFOLIO FONDO DE INVERSIÓN ADMINISTRADO RENTA 31/03/2018 | | | | | |
|---|-------------|---|-------------|---|-------|
| EMISOR | % PART.PAT. | EMISOR | % PART.PAT. | EMISOR | |
| BANCO PRODUBANCO GRUPO PROMERICA S.A. | 6.65% | TEIAMA COMERCIAL S.A. | 0.50% | DISTRIBUIDORA FARMACEUTICA ECUATORIANA DIFARE S.A. | 0.52% |
| LA FABRIL SA | 6.61% | INDUSTRIA LOJANA DE ESPECIAS LE C A | 0.50% | BANCO DINERS CLUB DEL ECUADOR S.A. | 0.49% |
| BANCO GUAYAQUIL S.A. | 5.38% | ALIMENTOS ECUATORIANOS SA ALMIEC | 0.47% | OPAC MANTA CIA LTDA. | 0.47% |
| TIENDAS INDUSTRIALES ASOCIADAS (TIA) S.A. | 5.29% | ADITIVOS Y ALIMENTOS S.A. ADULSA | 0.40% | RENTA DE EQUIPOS PARA LA CONSTRUCCION S.A. | 0.39% |
| ICESA SA | 5.14% | LABRISA S.A. | 0.30% | PLASTICOS DEL LITORAL PLASTUT S.A. | 0.30% |
| INMOBILIARIA LAVIE S.A. | 4.68% | ALMACENES BOYACA SA | 0.30% | ENLIT S.A. | 0.20% |
| BANCO PRODUCREDIT SA | 3.12% | ARTESA GRAFICAS SENEFFELDER CA | 0.30% | BANCO PROCREEDIT SA | 0.20% |
| MINISTERIO DE FINANZAS | 2.96% | PRELUCA SA | 0.23% | MINISTERIO DE FINANZAS | 2.96% |
| INTERCOS S.A. | 2.82% | HERNANDEZ INDUSTRIAL CIA LTDA | 0.18% | HERNANDEZ INDUSTRIAL CIA LTDA | 0.18% |
| CORPORACION EL ROSADO S.A. | 2.33% | ASOCIACION MUTUALISTA DE AHORRO Y CREDITO PARA LA VIVIENDA PICHIN | 0.16% | ASOCIACION MUTUALISTA DE AHORRO Y CREDITO PARA LA VIVIENDA PICHIN | 0.16% |
| SUPERDEPORTE S.A. | 2.31% | ADITIVO CIA | 0.15% | ADITIVO CIA | 0.15% |
| MAREALUTO S.A. | 2.29% | SUMESA S.A. | 0.14% | SUMESA S.A. | 0.14% |
| BANCO INTERNACIONAL S.A. | 2.27% | SERTECEP S.A. | 0.13% | SERTECEP S.A. | 0.13% |
| SIEMO S.A. | 2.24% | AUTOPENSA SA | 0.12% | AUTOPENSA SA | 0.12% |
| SUBPAPELPCORP S.A. | 2.04% | EXTRACTORA AGR RIO MANSO EKA S.A. | 0.11% | EXTRACTORA AGR RIO MANSO EKA S.A. | 0.11% |
| PRODUCTORA CARTONERA S.A. | 2.02% | DUPOCSA PROTECTORES QUIMICOS PARA EL CAMPO S.A. | 0.11% | DUPOCSA PROTECTORES QUIMICOS PARA EL CAMPO S.A. | 0.11% |
| ELECTROGAS S.A. | 2.00% | DISMARKLUB S.A. | 0.10% | DISMARKLUB S.A. | 0.10% |
| BANCO DEL PACIFICO S.A. | 1.80% | MUNDO DEPORTIVO MEDEPORT S.A. | 0.10% | MUNDO DEPORTIVO MEDEPORT S.A. | 0.10% |
| FIDEICOMISO MERCANTIL IRREVOCABLE SEGUNDA TITULARIZACION - CEMS - | 1.63% | INMOBILIARIA DEL SOL SA MOBILSOL | 0.06% | INMOBILIARIA DEL SOL SA MOBILSOL | 0.06% |
| BANCO PICHINCHA C.A. | 1.63% | INDUSTRIA PAPELERA ECUATORIANA S.A. IMPACESA | 0.05% | INDUSTRIA PAPELERA ECUATORIANA S.A. IMPACESA | 0.05% |
| BANCO GENERAL RUMINAHUJA SA | 1.55% | CONSTRUCTORA DE DISEÑOS PRODUCTIVOS CONSTRUDDIPRO S.A. | 0.04% | CONSTRUCTORA DE DISEÑOS PRODUCTIVOS CONSTRUDDIPRO S.A. | 0.04% |
| BANCO AMAZONAS SA | 1.44% | DEICORP S.A. | 0.04% | DEICORP S.A. | 0.04% |
| FUNDAMETZ S.A. | 1.27% | INDUALTO S.A. | 0.04% | INDUALTO S.A. | 0.04% |
| RICABLE S.A. | 1.22% | UNIVERSAL SWEET INDUSTRIES S.A. | 0.03% | UNIVERSAL SWEET INDUSTRIES S.A. | 0.03% |
| DISTRIBUIDORA DE LIBROS Y PAPELERIA OLIPA CIA. LTDA. | 1.21% | DISTRIBUIDORA DE TITULARIZACION DE CARTERA DE VIVIENDA VENTINUEVE D | 0.02% | DISTRIBUIDORA DE TITULARIZACION DE CARTERA DE VIVIENDA VENTINUEVE D | 0.02% |
| CONDUIT DEL ECUADOR S.A. | 1.17% | LABORATORIOS INDUSTRIALES FARMACEUTICOS ECUATORIANOS LIFE C.A. | 0.02% | LABORATORIOS INDUSTRIALES FARMACEUTICOS ECUATORIANOS LIFE C.A. | 0.02% |
| CORPORACION JARIN HERRERA CIA. LTDA | 1.16% | PIYCCA S.A. | 0.02% | PIYCCA S.A. | 0.02% |
| AUTOMOTORES DE LA SIERRA S.A. | 1.14% | AGROINDUSTRIAS DAIJAHU S.A. | 0.02% | AGROINDUSTRIAS DAIJAHU S.A. | 0.02% |
| MADUÑANIAS Y VEHICULOS S.A. MAVISA | 1.01% | PRODUCTORA MOVIVIVO S.A. PRIMAVIVO | 0.01% | PRODUCTORA MOVIVIVO S.A. PRIMAVIVO | 0.01% |
| FISA FUNDICIONES INDUSTRIALES S.A. | 0.95% | FIDEICOMISO SEGUNDA TITULARIZACION DE CARTERA MARCIMEX | 0.01% | FIDEICOMISO SEGUNDA TITULARIZACION DE CARTERA MARCIMEX | 0.01% |
| INDUSTRIA LOJANA DE ESPECIAS LE C A | 0.94% | FIDEICOMISO MERCANTIL IRREVOCABLE SEGUNDA TITULARIZACION DE FLUJOS FUTUROS GENERADOS EN DERECHO | 0.01% | FIDEICOMISO MERCANTIL IRREVOCABLE SEGUNDA TITULARIZACION DE FLUJOS FUTUROS GENERADOS EN DERECHO | 0.01% |
| INDUSTRIA PAPELERA ECUATORIANA S.A. IMPACESA | 0.89% | FACTOR LO.G.R.O.S. DE ECUADOR S.A. | 0.01% | FACTOR LO.G.R.O.S. DE ECUADOR S.A. | 0.01% |
| PROTECTORES INMOBILIARIOS, PICHINOSA S.A. | 0.86% | MAXIMEX S.A. | 0.01% | MAXIMEX S.A. | 0.01% |
| COMPANIA AZUCARERA VALDEZ S.A. | 0.85% | INDUSUR INDUSTRIAL DEL SUR S.A. | 0.01% | INDUSUR INDUSTRIAL DEL SUR S.A. | 0.01% |
| AVICOLA FERNANDEZ S.A. | 0.71% | STORFECAN SA | 0.01% | STORFECAN SA | 0.01% |
| FIDEICOMISO DE TITULARIZACION DE CARTERA NOVACREDIT I | 0.69% | ITECA SA | 0.01% | ITECA SA | 0.01% |
| COMPUTADORES Y EQUIPOS COMPUPEQUIP DOS S.A. | 0.62% | DEIDRUT SA | 0.00% | DEIDRUT SA | 0.00% |



| PORTAFOLIO FONDO DE INVERSIÓN ADMINISTRADO REPO 31/03/2018 | | | | | |
|--|--------------|---|--------------|--------|--|
| EMISOR | % PART. PAT. | EMISOR | % PART. PAT. | EMISOR | |
| BANCO PRODUBANCO GRUPO PROMERICA | 18.68% | ASOCIACION MUTUALISTA DE AHORRO Y CREDITO PARA LA VIVIENDA PICHIN | 5.23% | | |
| BANCO DEL PACIFICO S.A. | 17.55% | BANCO DE LOJA S.A. | 4.53% | | |
| BANCO GUAYAQUIL S.A. | 16.08% | BANCO AMAZONAS SA | 4.14% | | |
| BANCO PRODUCREDIT SA | 12.46% | BANCO INTERNACIONAL S.A. | 3.01% | | |
| BANCO GENERAL RUMINAHUJA SA | 9.09% | BANCO DE MACHALA S.A. | 3.01% | | |
| BANCO BOLIVARIANO C.A. | 5.53% | BANCO PICHINCHA C.A. | 0.94% | | |

